

Registro elettronico

Guida per docenti

In google cercare: argo



The image is a screenshot of a Google search interface. At the top, the Google logo is on the left, and the search bar contains the text "argo". Below the search bar, there are tabs for "Web", "Immagini", "Maps", "Shopping", "Video", "Altro", and "Strumenti di ricerca". The "Web" tab is selected. Below the tabs, it says "Circa 45.600.000 risultati (0,14 secondi)". A cookie notice is displayed, stating "I cookie ci aiutano a fornire i nostri servizi. Utilizzando tali servizi, accetti il nostro utilizzo dei cookie." with "OK" and "Ulteriori informazioni" buttons. The first search result is "Argo - Software per la Scuola e la pubblica amministrazione" with the URL "www.argosoft.it/". This result is circled in red. Below the title, there is a brief description: "Argosoft.it Argo Software il software semplice, completo e flessibile per la gestione della scuola dell'autonomia." and a list of links: "Aggiornamenti - Prodotti - Vai alla scheda - Alunni". At the bottom, it says "Hai visitato questa pagina 4 volte. Ultima visita: 08/02/12".

Google

argo

Web Immagini Maps Shopping Video Altro ▼ Strumenti di ricerca

Circa 45.600.000 risultati (0,14 secondi)

I cookie ci aiutano a fornire i nostri servizi. Utilizzando tali servizi, accetti il nostro utilizzo dei cookie.

OK Ulteriori informazioni

Argo - Software per la Scuola e la pubblica amministrazione 

www.argosoft.it/ ▼

Argosoft.it Argo Software il software semplice, completo e flessibile per la gestione della scuola dell'autonomia.

Aggiornamenti - Prodotti - Vai alla scheda - Alunni

Hai visitato questa pagina 4 volte. Ultima visita: 08/02/12

Accesso al portale

Cliccare sull'ultimo link "ARGO SCUOLANEXT"

PORTALE PROGRAMMI WEB

Selezionando, all'interno della area di interesse, uno dei collegamenti disponibili è possibile accedere ai programmi Web Argo.

Per accedere occorre essere in possesso del nome utente e password.

Area Didattica

Area del Personale

Area Contabile

Area Generale

- [Argo Alunni Web](#)
- [Argo Scrutinio Web](#)
- [Argo Sidi Alunni](#)
- [Formazione Classi Prime](#)
- [Argo SMS - Area Didattica](#)
- [Didargo - Modulo Direzionale \(Dismesso\)](#)
- [Didargo - Modulo Docenti \(Dismesso\)](#)
- [Argo ScuolaNext](#)

Accesso utente

- Il codice **SC27562** è ministeriale comune a tutti i nome utente e non modificabile
- È obbligatorio cambiare la password al primo accesso
- L'eventuale recupero password è avviene sempre tramite mail

Area riservata

Per accedere al programma inserire utente e password e cliccare su "Accedi"



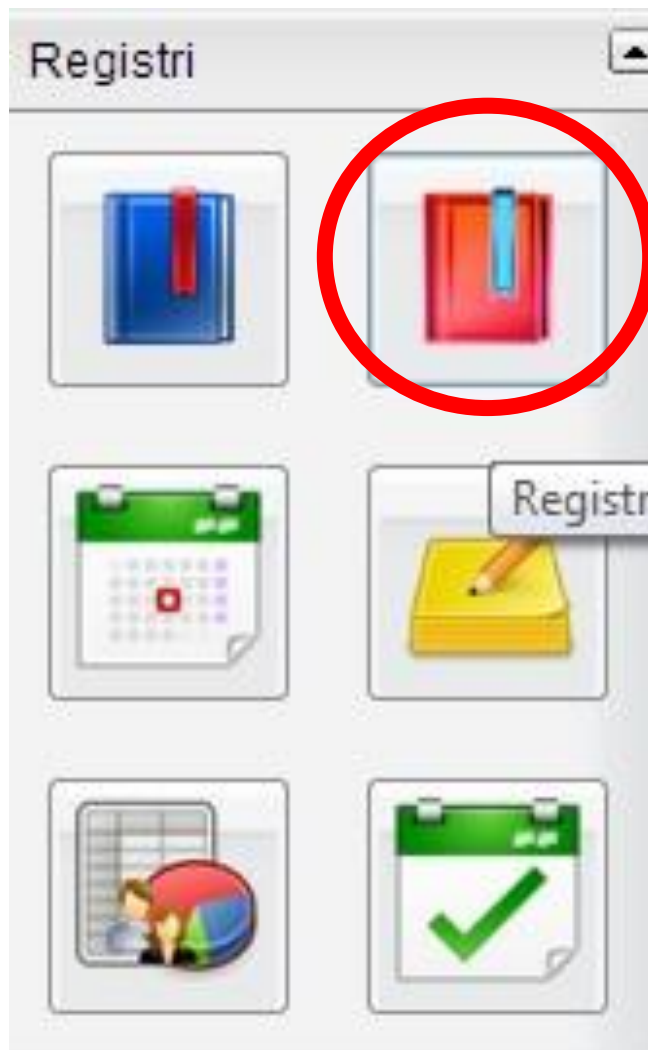
[Password dimenticata?](#)

[« Torna al portale](#)[Accedi](#)

© ARGO SOFTWARE s.r.l. Sede legale: Zona Ind.le III Fase 97100 Ragusa
C.F.- P.Iva e R.I. Di RG 00838520880 R.E.A. n. 70205 C.S. Euro 60.000,00 i.v.
Tel. 0932.666412 - Fax. 0932667551



Menù a sinistra



**Registro del
Professore**

Scelta della classe

Struttura della Scuola

- Struttura Scolastica
 - I.T.I.S. "AUGUSTO RIGHI" CHIOGGIA (VE) Corso diurno
 - MECC., MECCATRONICA ED ENERG. - MECC. E MECCATR.
 - 3B I.T.I.S. "A. RIGHI" - Corso Diurno
 -  4B I.T.I.S. "A. RIGHI" - Corso Diurno
 - MECCANICA
 - 5B I.T.I.S. "A. RIGHI" - Corso Diurno
 - MECCANICA MECCATRONICA
 - 1B I.T.I.S. "A. RIGHI" - Corso Diurno
 - 2B I.T.I.S. "A. RIGHI" - Corso Diurno

Il "**semaforo**" indica la classe di cui il docente è coordinatore

Scelta della materia

	Codice	Materia	Descrizione
	M01	MATEMATICA	MATEMATICA
	CM	Compl. di Mat.	Complementi di Matematica

Scelta del giorno

[illegible]

Oppure cliccare direttamente sulla data di intestazione delle colonne

[illegible]

Inserimento n° ore di lezione

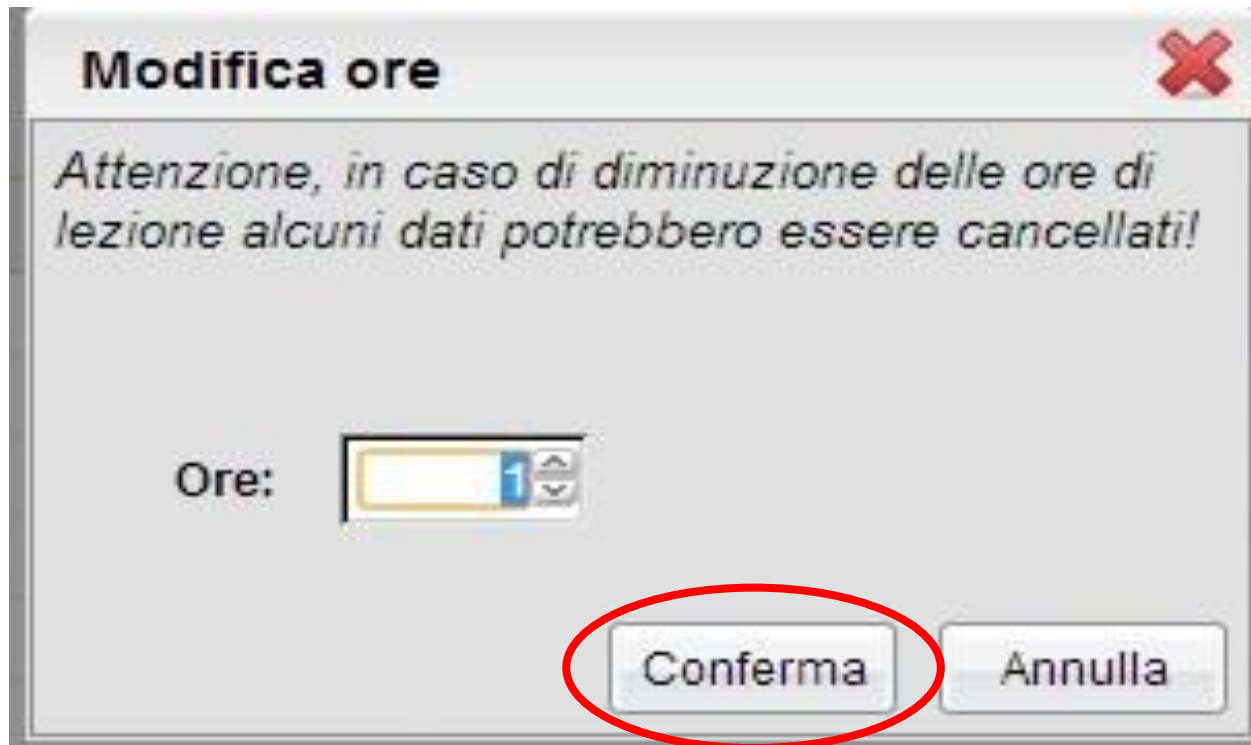
MECCATRONICA ED ENERG. - MECC. E MECCATR.


Giorno: 26/10/2013

Mercoledì 23/10/2013	Giovedì 24/10/2013	Venerdì 25/10/2013	Sabato 26/10/2013
0	0	0	0

Vertical sidebar buttons: P, A, P, A, P, A, P, A, P, A

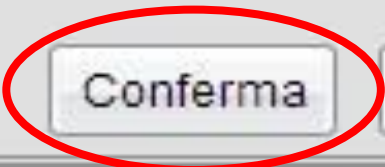
Conferma modifica n° ore di lezione



Modifica ore 

Attenzione, in caso di diminuzione delle ore di lezione alcuni dati potrebbero essere cancellati!

Ore:

 Conferma Annulla

Inserire voti e assenze



È possibile inserire un voto (o assenza o nota) per ciascuna ora di lezione.

Giorno 26/10/2013

Alunno	1^ ora:	2^ ora:
FEDERICA	(Nessuno) ▼	(Nessuno) ▼
DAVIDE	(Nessuno) ▼	(Nessuno) ▼
ALEX	(Nessuno) ▼	(Nessuno) ▼
NICOLA	(Nessuno) ▼	(Nessuno) ▼
	(Nessuno) ▼	(Nessuno) ▼
DO	(Nessuno) ▼	(Nessuno) ▼
A	(Nessuno) ▼	(Nessuno) ▼
	(Nessuno) ▼	(Nessuno) ▼
ERITA	(Nessuno) ▼	(Nessuno) ▼
O	(Nessuno) ▼	(Nessuno) ▼

Conferma Annulla

Giorno 26/10/2013



Alunno

1^ ora:

2^ ora:

1



FEDERICA

(Nessuno)



(Nessuno)



2



DAVIDE

(Nessuno)



(Nessuno)



3



ALEX

(Nessuno)



(Nessuno)



4



HI NICOLA

(Nessuno)



(Nessuno)



5



(Nessuno)



(Nessuno)



6



(Nessuno)



(Nessuno)



7



(Nessuno)



(Nessuno)



8



1



(Nessuno)



9



ERITA

1+



(Nessuno)



10



1/



(Nessuno)



10

10-

2

2+

2-

2/

3

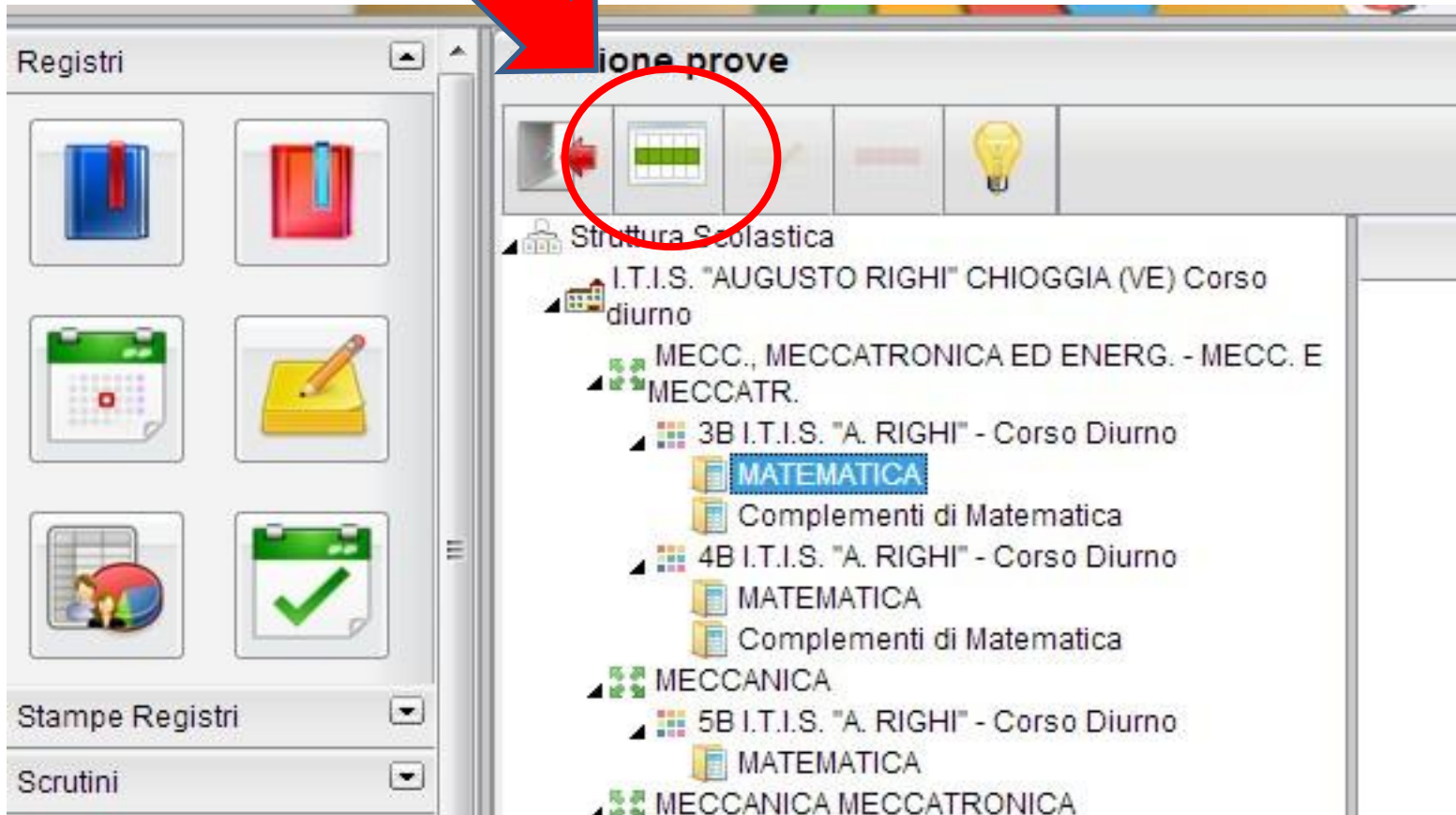
ma

Annulla

Gestione prove scritte/pratiche



Selezionare la materia e cliccare sul **pulsante**
INSERISCI PROVA 



The screenshot shows a software interface with a sidebar on the left and a main content area on the right. The sidebar, titled "Registri", contains icons for a blue folder, a red folder, a calendar, a notepad, a pie chart, and a green checkmark. Below these icons are buttons for "Stampe Registri" and "Scrutini". The main content area, titled "Selezione prove", has a toolbar with several icons. A red circle highlights the icon of a green bar chart, which is the "INSERISCI PROVA" button. Below the toolbar, a tree view displays a hierarchy of school and subject information:

- Struttura Scolastica
 - I.T.I.S. "AUGUSTO RIGHI" CHIOGGIA (VE) Corso diurno
 - MECC., MECCATRONICA ED ENERG. - MECC. E MECCATR.
 - 3B I.T.I.S. "A. RIGHI" - Corso Diurno
 - MATEMATICA**
 - Complementi di Matematica
 - 4B I.T.I.S. "A. RIGHI" - Corso Diurno
 - MATEMATICA
 - Complementi di Matematica
 - MECCANICA
 - 5B I.T.I.S. "A. RIGHI" - Corso Diurno
 - MATEMATICA
 - MECCANICA MECCATRONICA

Gestione prove scritte/pratiche

NOTE:

- Ovviamente è possibile inserire una prova scritta/pratica solo se in quel giorno è stata svolta almeno un'ora di lezione.

Occorre quindi impostare PRIMA il numero di ore svolte nel giorno della prova nel registro del professore, POI si potrà inserire la prova.


- FARE ATTENZIONE a NON inserire come prove scritte le eventuali verifiche VALIDE PER L'ORALE ma svolte sotto forma di “interrogazione scritta”, altrimenti il sistema le considererà come valutazione valida per lo scritto e non per l'orale/pratico.













Gestione prove scritte/pratiche

- Il caricamento dei voti della prova avviene comunque dal registro del professore. Cliccando su “Prove Scritte/Pratiche”

[illegible]

Gestione prove scritte/pratiche

- Il sistema presenterà come disponibili le date inserite precedentemente e premetterà di inserire i voti selezionando il giorno e cliccando poi sull'icona a forma di "freccia in giù" 

Registro del Professore				
    				
MATEMATICA - 3B - MECC., MECCATRONICA ED ENERG. - MECC.				
Giornale	Attività	Prove Scritte/Pratiche		
N° Prove inserite: 3		 Sabato 05/10/2013	 Martedì 29/10/2013	 Venerdì 22/11/2013
<input type="checkbox"/> Assenza su Registro di classe		   		
	4+	3/	4/	
	5+	5-	6-	
	5+	6	6/	
	5	5	4/	
	3+	3	2	
	6/	6+	6	
	7+	6+	6-	
	6/	6+	6	
	6-	5	6	
	5	4	3	
	5	3/	4-	
	4+	6+	3+	
	5/	5	6-	
	3	3/	3	

Pulsanti disponibili



Evitare di utilizzare il **BLOCCO**



Personalizzare i voti:

cliccare sul triangolino alla destra del pulsante
“Didattica/Tabelle”
e poi su



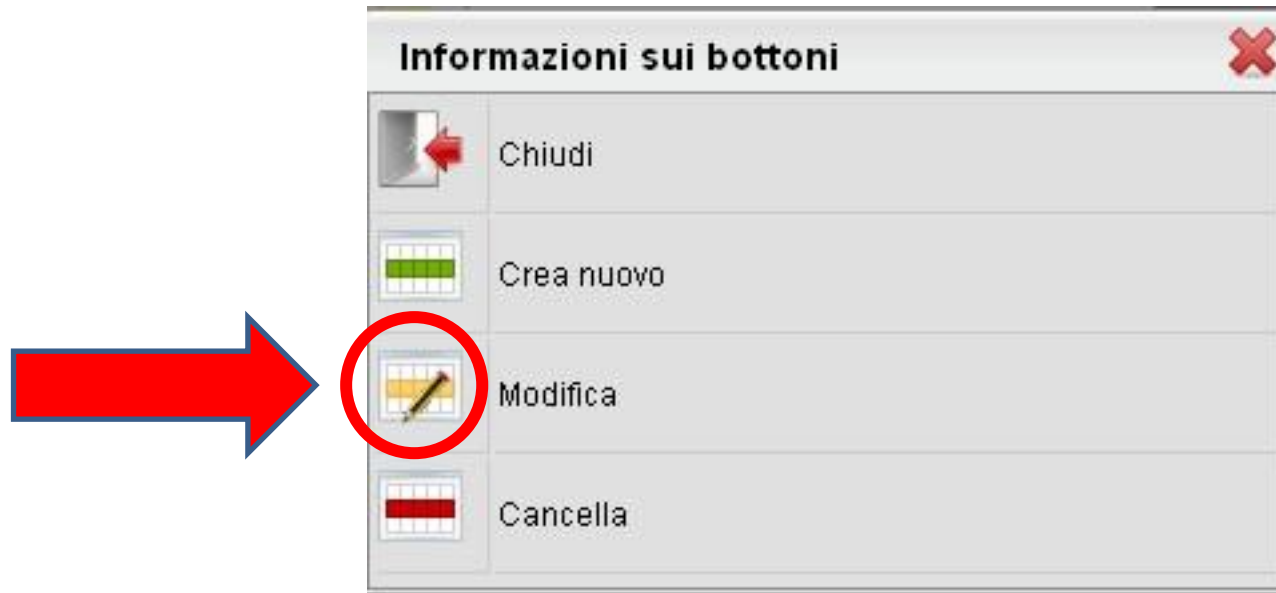
Personalizzare i voti

Tabella Valutazioni/Assenze/Annotazioni					
					Solo inseriti dal Docente <input type="checkbox"/> Ordina per: Ordine
	Ord.	Tipo	Codice	Valore	Descrizione
		V	5/	5,50	cinque e mezzo
		V	5/6		dal cinque al sei
		V	6	6,00	sei
		V	6+	6,30	sei +
		V	6-	5,70	sei -
		V	6--		Sei meno meno
		V	6/	6,50	sei e mezzo
		V	6/7		dal sei al sette
= Inserito dal Docente = Definito in Tabella BASE (non cancellabile)					

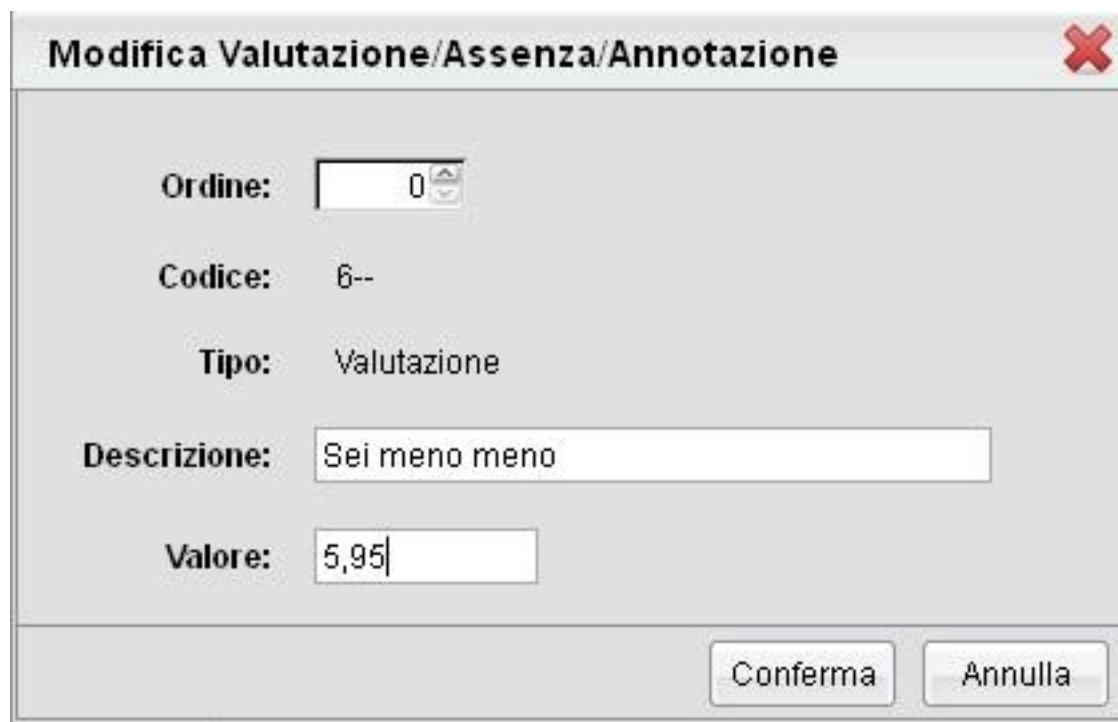
NOTA: alcuni voti (non appartenenti alla Tabella BASE) non hanno associato alcun valore. Se si decide di utilizzarli è necessario assegnarlo per evitare medie errate

Personalizzare i voti:

modifica



Personalizzare i voti



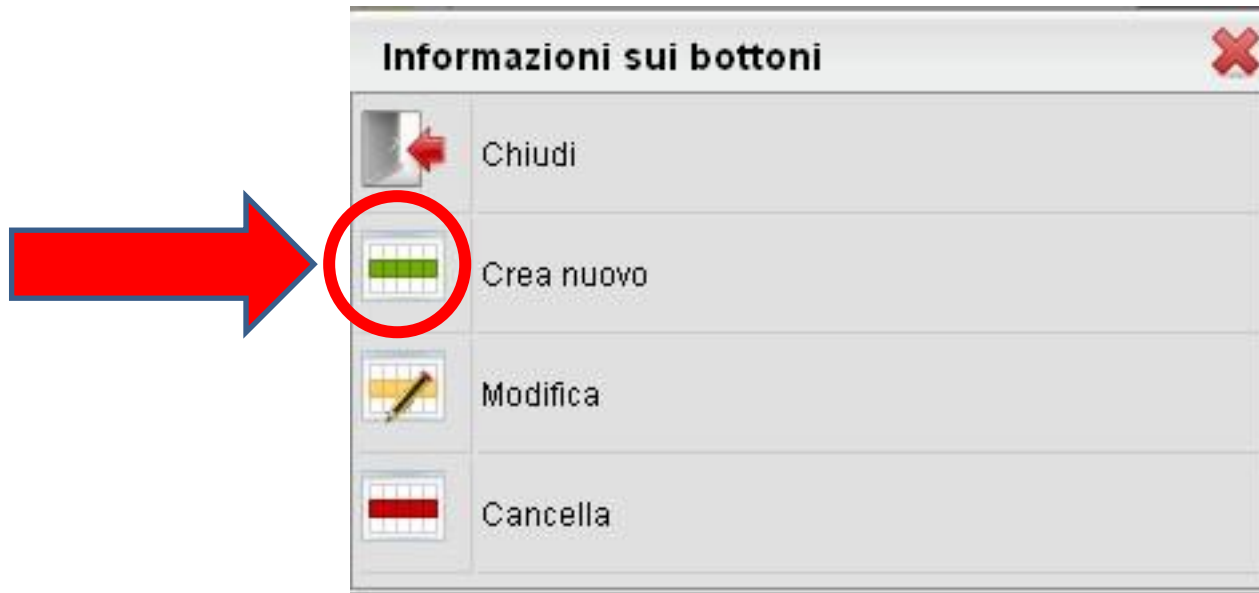
The screenshot shows a standard Windows-style dialog box with a title bar that reads "Modifica Valutazione/Assenza/Annotazione" and a red close button in the top right corner. The main area of the dialog contains five labeled input fields arranged vertically. The first field, labeled "Ordine:", is a spinner box showing the value "0". The second field, labeled "Codice:", is a text box containing "6--". The third field, labeled "Tipo:", is a text box containing "Valutazione". The fourth field, labeled "Descrizione:", is a text box containing "Sei meno meno". The fifth field, labeled "Valore:", is a text box containing "5,95". At the bottom right of the dialog, there are two buttons: "Conferma" and "Annulla".

Field Label	Value
Ordine:	0
Codice:	6--
Tipo:	Valutazione
Descrizione:	Sei meno meno
Valore:	5,95

Il programma accetta **due decimali**

Personalizzare i voti:

nuovo voto



Personalizzare i voti

Nuovo Valutazione/Assenza/Annotazione 

Ordine:

Codice: *

Tipo: *

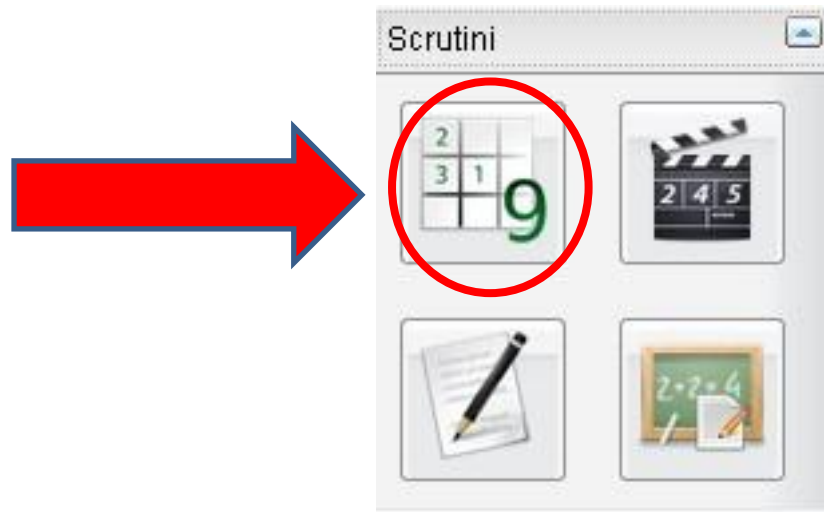
Descrizione:

Valore:

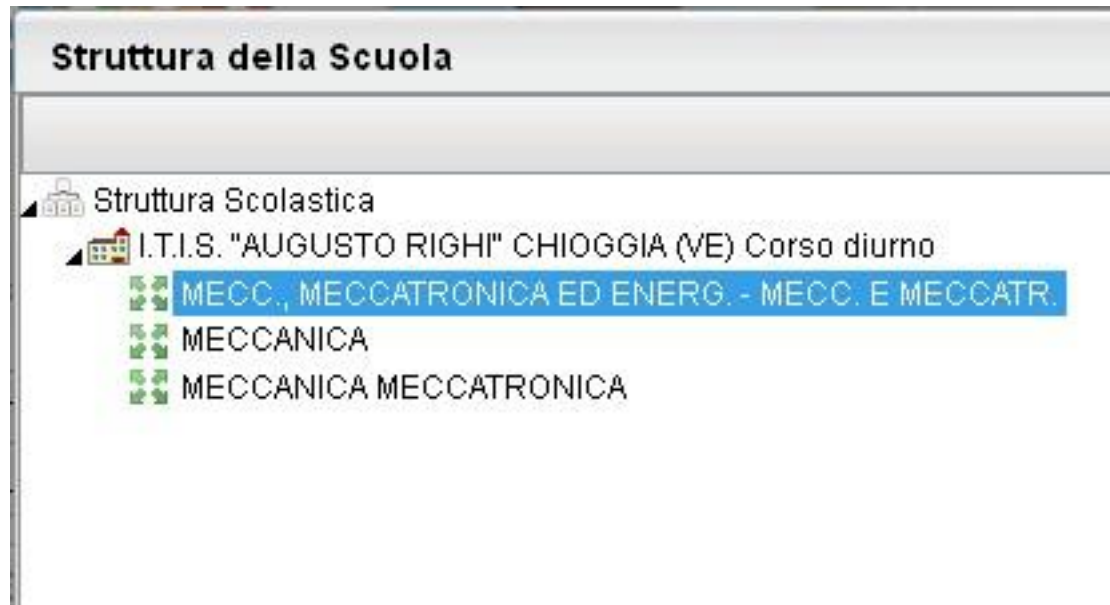
** Campi obbligatori*

Scrutini:

cliccare sul triangolino alla destra del
pulsante “Scrutini”
e poi su:



Scrutini



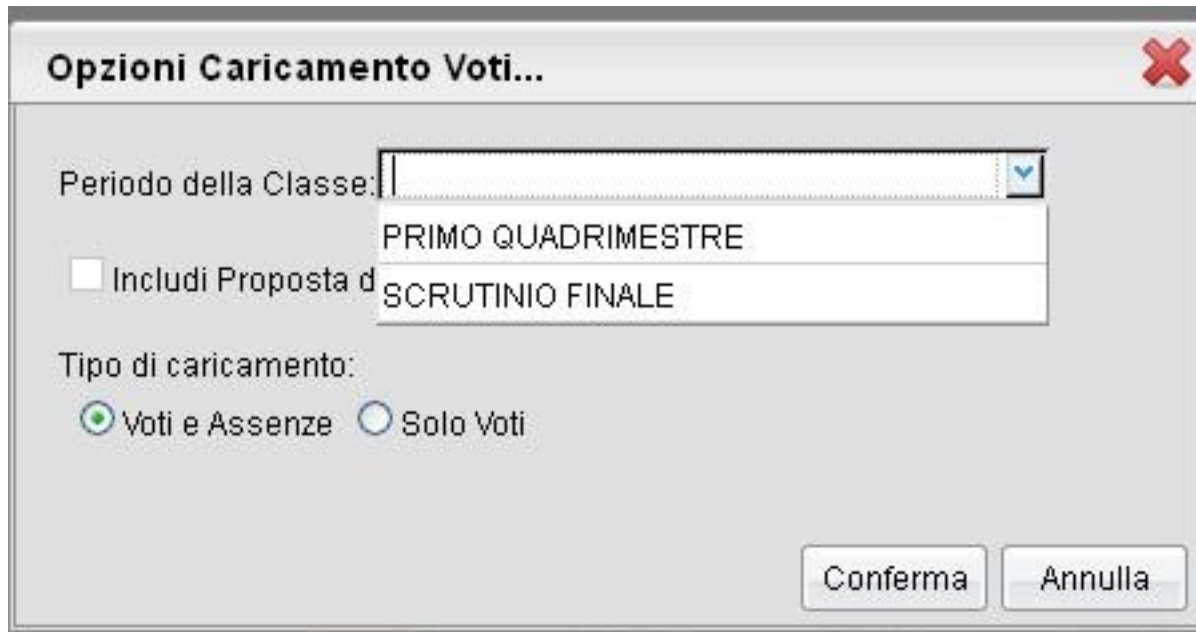
Selezionare (a sinistra) l'indirizzo

Scrutini

Anno scolastico: 2013/2014				
	Classe	Sezione	Corso	Sede
	3	B	MECC., MECCATRONICA ED ENERG. - MECC. E MECCATR.	I.T.I.S. "A. RIGHI" - Corso Diurno
	4	B	MECC., MECCATRONICA ED ENERG. - MECC. E MECCATR.	I.T.I.S. "A. RIGHI" - Corso Diurno

Selezionare (a destra) la classe

Scrutini



Opzioni Caricamento Voti...

Periodo della Classe: PRIMO QUADRIMESTRE
SCRUTINIO FINALE

☐ Includi Proposta di voto

Tipo di caricamento:
☒ Voti e Assenze ☐ Solo Voti

Conferma Annulla

Selezionare il periodo
e **non** includere la proposta di voto

Scrutini

Per inserire i voti
è necessario
cliccare
sull'intestazione
della colonna
(nell'esempio
riportato in
figura è M01
oppure su CM)

[illegible]

Scrutini

[illegible]

Scrutini



Si possono importare i voti dal Registro:
il programma fa una media approssimata per eccesso
















Scrutini



Al termine SALVARE i dati

Scrutini: cosa vede il coordinatore

Caricamento Voti



Classe: 4B MECC., MECCATRONICA ED ENERG. - MECC. E MECCAT

Periodo: PRIMO QUADRIMESTRE

Alunno	Data Nasc.	REL	ITA		STO	ING		M01		CM	MME		SA		TMP		0015		002		0042	Media Matem.
		O	S	O	O	S	O	S	O	A	S	O	O	P	O	P	S	O	O	P	A	

Ho già evidenziato il problema dell'intestazione delle colonne
... speriamo sistemino a breve 😊

Scrutini: voti definitivi a fine scrutinio

[illegible]

Scrutini: ripresa per giudizi sospesi



Scrutini: stampe

The image consists of three screenshots from a software application, illustrating the steps to print election results (Scrutini).

Screenshot 1 (Left): Shows the main menu. The 'Scrutini' section is expanded, and 'Stampe Scrutini' is highlighted with a red circle and the number 1.

Screenshot 2 (Middle): Shows the 'Stampe Scrutini' submenu. The 'Stampa Scrutini' icon (a printer with a ballot) is highlighted with a red circle and the number 2.

Screenshot 3 (Right): Shows the 'Stampe Voti' section. Three options are visible: 'Legenda Voti', 'Prospetto Voti', and 'Tabellone Voti'. 'Prospetto Voti' is highlighted with a blue circle and a blue arrow pointing to it with the number 4. 'Tabellone Voti' is highlighted with a red circle and a red arrow pointing to it with the number 3.

Additional interface elements visible include 'Registri', 'Stampe Registri', 'Caricamento', 'Classe: 4B MECC', and 'Alunno'.

NOTA:
non si possono inserire voti
dalle ore 0 alle ore 8

ATTENZIONE

Errore durante l'accesso al sistema

- Utente michele.osti.SC27562: Accesso in orario non consentito, contattare il gestore delle utenze.

[Torna al portale](#)